

蕨市公共スポーツ施設 予約システムの使い方

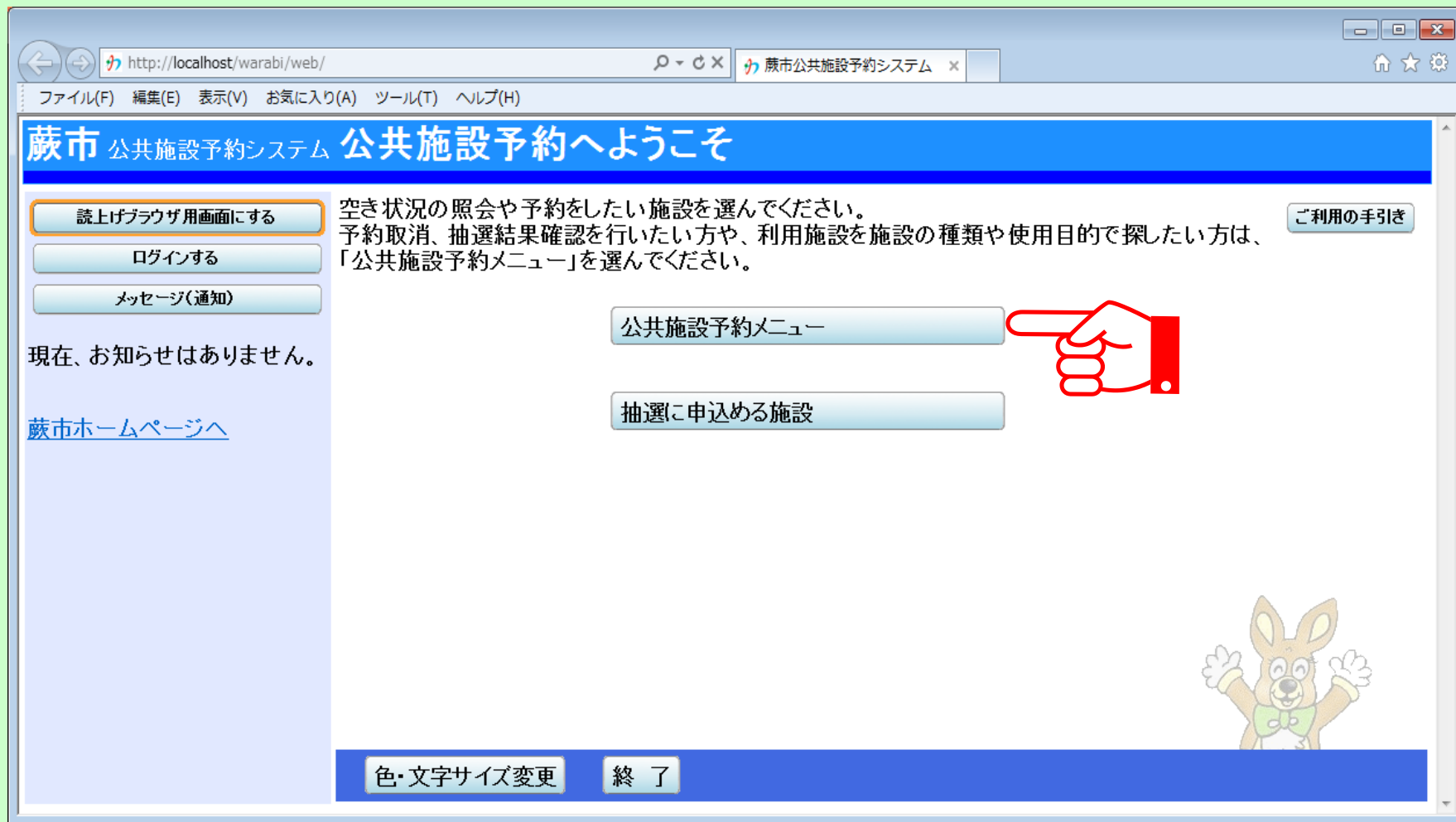


蕨市教育委員会教育部 生涯学習スポーツ課

1. 空き状況の確認

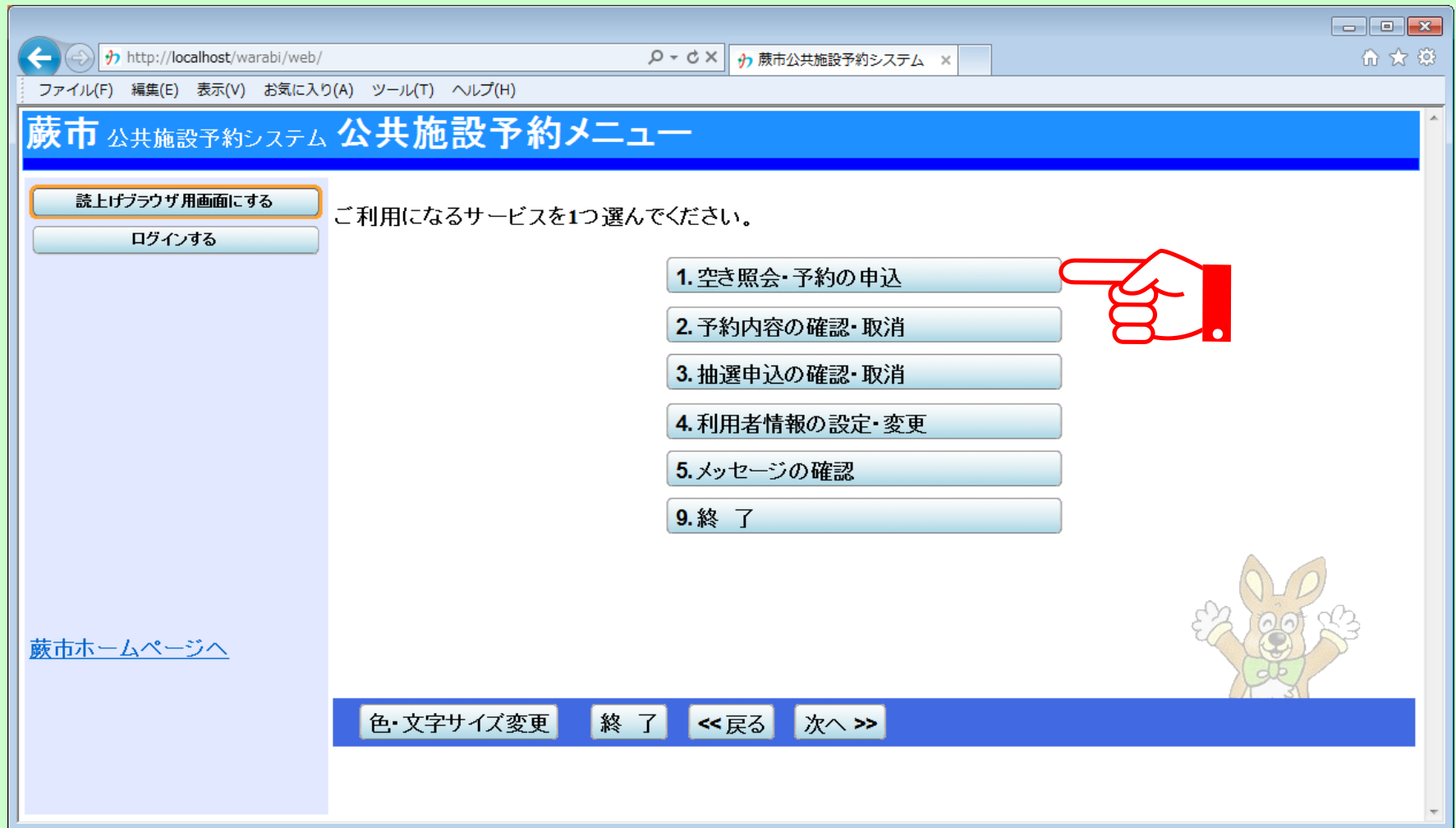


トップページ



公共施設予約メニューを選択して、次へ進みます。

施設予約メニュー



「1. 空き照会・予約の申込」を選択して、「次へ」を押してください。

施設選択

http://localhost/warabi/web/ 蕨市公共施設予約システム

ファイル(F) 編集(E) 表示(V) お気に入り(A) ツール(T) ヘルプ(H)

蕨市 公共施設予約システム 空き照会・予約の申込 施設検索

メッセージ(通知) 処理ガイド 非表示

▼施設検索

途中で、ブラウザの「戻る」は使用しないでください。

空き状況の照会や予約をしたい施設を選んで「次へ」のボタンを押してください。

最近予約した施設を表示 施設一覧表示 施設の種類の探す 使用目的で探す 施設名称で探す

施設名称	施設	付帯設備
富士見公園内野球場	案内	P 障害者用トイレ AED
富士見第2公園内庭球場	案内	AED
塚越公園内野球場	案内	
錦町スポーツ広場	案内	P AED

前頁 次頁 1/1 地図を見る

色・文字サイズ変更 メニューへ <<戻る 次へ>>



利用したい施設を選択し、「次へ」を押して下さい。また、複数の施設が選択可能です。

施設名称の右側には、「施設案内」が表示されます。場所のご確認等はこちらをご使用下さい。

また、その横には「付帯設備」の一覧が表示されています。

日時選択

http://localhost/warabi/web/ 蕨市公共施設予約システム

ファイル(F) 編集(E) 表示(V) お気に入り(A) ツール(T) ヘルプ(H)

蕨市 公共施設予約システム 空き照会・予約の申込 日時選択

メッセージ(通知) 処理ガイド 非表示

▼施設検索
- 富士見第2公園内庭球場

▼日時選択

▼施設別空き状況
▼時間帯別空き状況
▼詳細申請
▼申込確認
▼申込完了

途中で、ブラウザの「戻る」は使用しないでください。

空き状況の照会や予約をしたい期間を指定して、「次へ」のボタンを押してください。
表示形式にカレンダーを選んだ場合、表示期間と表示曜日は無効です。

11月	2014年12月	1月				
日	月	火	水	木	金	土
30	1	2	3	4	5	6
7	8	9	10	11	12	13
14	15	16	17	18	19	20
21	22	23	24	25	26	27
28	29	30	31	1	2	3
4	5	6	7	8	9	10

表示開始日はこのカレンダーから選ぶ事もできます。

表示形式 ☒ 横表示 ☐ カレンダー

表示開始日 2014 年 12 月

表示期間 ☐ 1日 ☒ 1週間 ☐ 2週間 ☐ 1ヶ月

表示時間帯 ☐ 午前 ☐ 午後 ☐ 夜間 ☒ 全日

<曜日の指定をしたい場合のみ選んでください>
表示曜日 ☐ 月 ☐ 火 ☐ 水 ☐ 木 ☐ 金 ☐ 土 ☐ 日 ☐ 祝

色・文字サイズ変更 メニューへ << 戻る 次へ >>

表示形式(横表示／カレンダー)を選択して下さい。

横表示を選択した場合は、表示開始日、表示期間、表示時間帯、表示曜日を選択して「次へ」を押して下さい。
カレンダーを選択した場合は、表示開始日、表示時間帯を選択して「次へ」を押して下さい。

表示開始日、表示期間、表示時間帯、表示曜日(複数曜日の選択可能) にて選ぶことができます。

※ 基本的には、このシステムは、右下の「戻る」・「次へ」で動けるようになっています。

室場選択

http://localhost/warabi/web/ 蕨市公共施設予約システム

ファイル(F) 編集(E) 表示(V) お気に入り(A) ツール(T) ヘルプ(H)

蕨市 公共施設予約システム 空き照会・予約の申込 施設別空き状況

メッセージ(通知) 処理ガイド 非表示

▼施設検索
- 富士見第2公園内庭球場
▼日時選択
- 2014年12月22日
- 表示期間: 1週間
- 時間帯: 全日
▼施設別空き状況
▼時間帯別空き状況
▼詳細申請
▼申込確認
▼申込完了

途中で、ブラウザの「戻る」は使用しないでください。

"○"、"△"と表示されている日は申込ができます。申込をしたいところを選んで「次へ」のボタンを押してください。選択すると「選択」の文字が表示されます。複数の日にちの申込ができます。
(○: 空き △: 一部空き ×: 空きなし - : 申込期間外 *: 公開対象外)

表示開始日: 2014/12/22 更新 カレンダー形式

< 前の期間 別の期間を表示させると、選択の指定は解除されます。 次の期間 >

富士見第2公園内庭球場: オムニコート4面

- 利用時間
通年 7:00~21:00
2時間(1コマ)で日に2コマまで予約可能です。
※夜間照明の点灯時間に使用する場合は、夜間照明使用料が必要です。
- 予約方法
土曜日、日曜日の9:00~13:00は、
A・Bコートは軟式テニス専用です。
予約する場合は、富士見テニスコート・専用の日付を選択してください。

2014年12月	定員	22月	23火	24水	25木	26金	27土	28日
富士見テニスコート	-	-	-	-	○	○	選択△	△
富士見テニスコート・専用	-	-	-	-	-	-	選択△	-

< 前の期間を表示 << 戻る 次へ >> 次の期間を表示

色・文字サイズ変更 メニューへ << 戻る 次へ >>

室場の選択になります。こちらも、複数の室場、複数日付が選択可能です。

○は、空き △は、一部空き ×は、空きなし の表示です。
また、「抽選」と表示されているのは、抽選申込みが可能な所になっています。

利用したい室場の日付を選択し「次へ」を押してください。

時間帯選択

http://localhost/warabi/web/ 蕨市公共施設予約システム

ファイル(F) 編集(E) 表示(V) お気に入り(A) ツール(T) ヘルプ(H)

蕨市 公共施設予約システム 空き照会・予約の申込 時間帯別空き状況

メッセージ(通知)
処理ガイド 非表示

▼施設検索
- 富士見第2公園内庭球場

▼日時選択
- 2014年12月22日
- 表示期間: 1週間
- 時間帯: 全日

▼施設別空き状況

▼時間帯別空き状況

▼詳細申請
▼申込確認
▼申込完了

途中で、ブラウザの「戻る」は使用しないでください。

複数の時間帯の申込ができます。申込をしたいところを選んで「次へ」のボタンを押してください。選択すると「選択」の文字が表示されます。空きの時間帯でも予約が完了するまでの間に他の利用者に予約される場合があります。
(○: 空きあり △: 用途によっては使用可能 ×: 空きなし - : 申込対象外)

富士見第2公園内庭球場: オム… 富士見テニスコート 下線のある施設は案内画面があります。

2014年12月27日 (土)	定員	7:00~9:00	9:00~11:00	11:00~13:00	13:00~15:00	15:00~17:00	17:00~19:00	19:00~21:00
Aコート	-	○	専用	専用	○	○	○	○
Bコート	-	選択○	専用	専用	○	○	○	○
Cコート	-	○	○	○	○	○	○	○
Dコート	-	○	○	○	○	○	○	○

<< 戻る 次へ >>

富士見第2公園内庭球場: オム… 富士見テニスコート・専用 下線のある施設は案内画面があります。

2014年12月27日 (土)	定員	7:00~9:00	9:00~11:00	11:00~13:00	13:00~15:00	15:00~17:00	17:00~19:00	19:00~21:00
Aコート: 軟式専用	-	-	○	○	-	-	-	-
Bコート: 軟式専用	-	-	選択○	○	-	-	-	-

<< 戻る 次へ >>

色・文字サイズ変更 メニューへ << 戻る 次へ >>

こちらは、時間帯での選択画面です。

利用したい時間帯を選択し「次へ」を押してください

ログイン

The screenshot shows a web browser window with the address bar displaying 'http://localhost/warabi/web/'. The page title is '蕨市 公共施設予約システム ログイン'. On the left, there is a sidebar with two buttons: 'パスワードの設定' (Set Password) and 'パスワードの問合せ' (Inquire Password). The main content area has a heading '利用者IDとパスワードを入力して「ログイン」ボタンを押してください' (Enter your user ID and password and click the 'Login' button). Below this are two input fields: '利用者ID' (User ID) with a dashed orange border and 'パスワード' (Password) with a solid grey border. Red hand icons point to these fields. To the right of the password field is a button labeled 'パスワードを入力' (Enter Password). Below the input fields, there is a paragraph of text explaining the login process. At the bottom, there is a blue bar with three buttons: 'メニューへ' (To Menu), '<< 戻る' (Back), and 'ログイン >>' (Login). A red hand icon points to the 'ログイン >>' button. In the bottom right corner, there is a small cartoon rabbit character.

蕨市 公共施設予約システム ログイン

パスワードの設定
パスワードの問合せ

利用者IDとパスワードを入力して「ログイン」ボタンを押してください

利用者ID

パスワード

パスワードを入力

このシステムで施設を予約するためには、利用者登録が必要です。利用者登録がお済みの方で、初めてシステムを利用される方は、画面左上の「パスワードの設定」のボタンを押して、パスワードを設定してください。
利用者登録がお済みでない方(利用者IDのない方)は、ご利用になる施設で利用者登録をお願いします。


メニューへ << 戻る ログイン >>

ここで、ログインの画面になります。

利用者IDとパスワードを入力し「ログイン」を押してください。

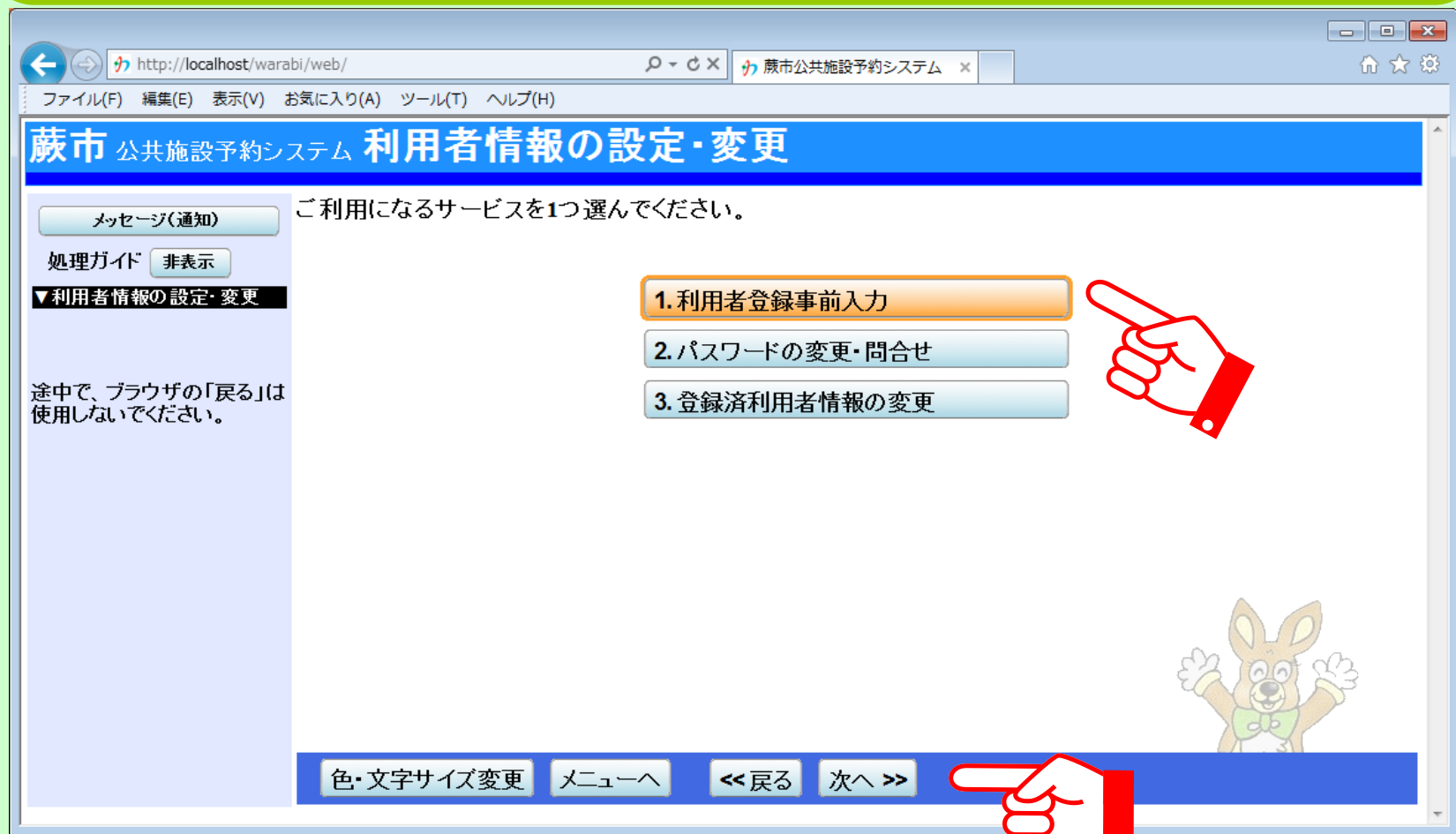
利用者登録がお済みでない方は、ここから先に進むことが出来ません。利用者登録が必要になりますので、「2. 利用者登録」をお願いします。

2. 利用者登録



施設予約メニューの「4. 利用者情報の設定・変更」を選択し、「次へ」を押して下さい。

<利用者登録> 利用者情報の設定・変更



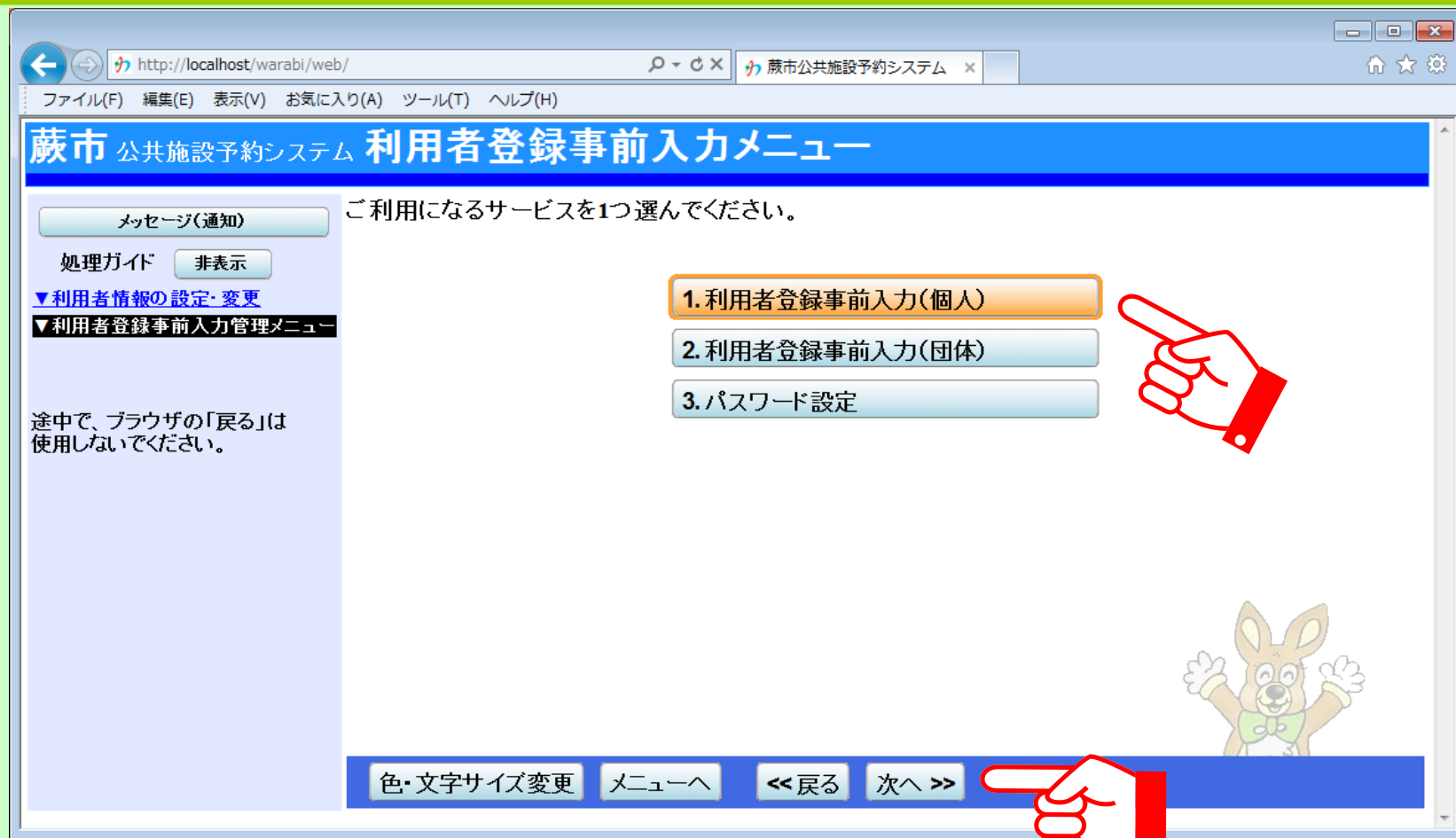
『利用者情報の設定・変更』画面が表示されます。

1. 利用者登録事前入力
2. パスワードの変更・問合せ
3. 登録済利用者情報の変更

を行うことができます。

「1. 利用者登録事前入力」を押してください

<利用者登録>利用者登録事前入力メニュー



『利用者登録事前入力メニュー』画面が表示されます。

1. 利用者登録事前入力(個人)
2. 利用者登録事前入力(団体)
3. パスワード設定

を行うことができます。

「1. 利用者登録事前入力(個人)」を押してください。

<利用者登録>利用者登録事前入力（個人）

蕨市 公共施設予約システム 利用者登録事前入力(個人)1

メッセージ(通知) 処理ガイド 非表示

▼利用者情報の設定・変更
▼利用者登録事前入力管理メニュー
▼利用者登録事前入力(個人)1
▼利用者登録事前入力(個人)2
▼利用者登録事前入力(個人)3
▼利用者登録事前入力(個人)確認
▼利用者登録事前入力(個人)完了

途中で、ブラウザの「戻る」は使用しないでください。

項目を入力して「次へ」ボタンを押してください。

蕨市 公共施設予約システム 利用者登録事前入力(個人)2

メッセージ(通知) 処理ガイド 非表示

▼利用者情報の設定・変更
▼利用者登録事前入力管理メニュー
▼利用者登録事前入力(個人)1
▼利用者登録事前入力(個人)2
▼利用者登録事前入力(個人)3
▼利用者登録事前入力(個人)確認
▼利用者登録事前入力(個人)完了

途中で、ブラウザの「戻る」は使用しないでください。

蕨市 公共施設予約システム 利用者登録事前入力(個人)3

メッセージ(通知) 処理ガイド 非表示

▼利用者情報の設定・変更
▼利用者登録事前入力管理メニュー
▼利用者登録事前入力(個人)1
▼利用者登録事前入力(個人)2
▼利用者登録事前入力(個人)3
▼利用者登録事前入力(個人)確認
▼利用者登録事前入力(個人)完了

途中で、ブラウザの「戻る」は使用しないでください。

勤務先／学校名等 (任意)

郵便番号 (任意)

住所 (任意)

アパート名等 (任意)

文字サイズ変更 メニューへ <<戻る 次へ>>

※市外在住で、蕨市在勤、在学のかたは、必ず入力してください。

利用者情報を入力していただきます。

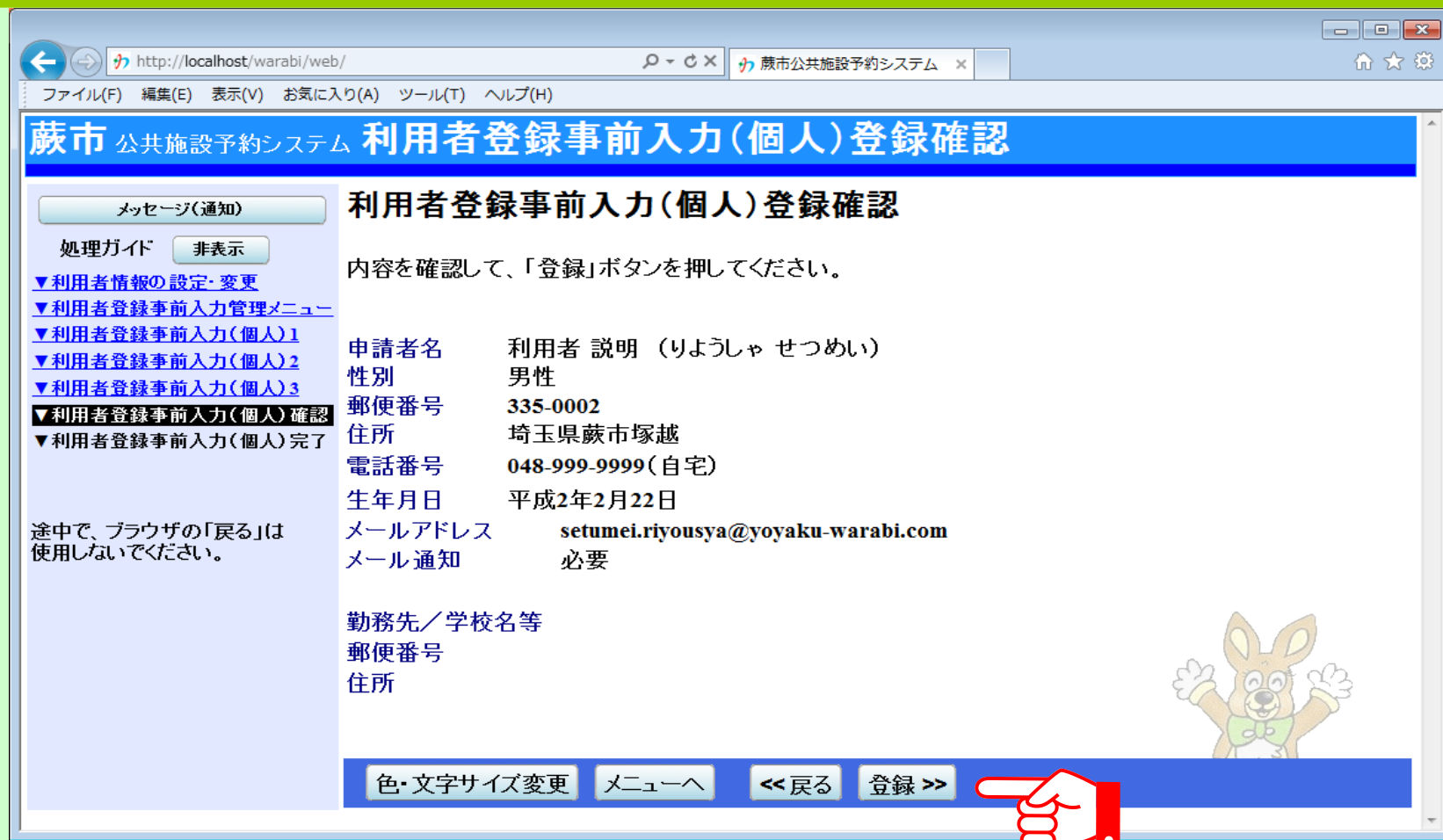
『利用者登録事前入力(個人)1』画面で、申請者名(かな、漢字)、郵便番号、住所、性別、生年月日を入力し、「次へ」を押して下さい。

『利用者登録事前入力(個人)2』画面で、電話番号、メールアドレス(任意)を入力し、「次へ」を押して下さい。

『利用者登録事前入力(個人)3』画面で、勤務先／学校名等、郵便番号、住所を入力し、「次へ」を押して下さい。

※市外在住で、蕨市在勤、在学のかたは、「市内料金」での利用が可能となりますので、『利用者登録事前入力(個人)3』画面へ入力後、生涯学習スポーツ課へ確認書類を提出してください。

<利用者登録>利用者登録事前入力 登録確認



http://localhost/warabi/web/ 蕨市公共施設予約システム

ファイル(F) 編集(E) 表示(V) お気に入り(A) ツール(T) ヘルプ(H)

蕨市 公共施設予約システム 利用者登録事前入力(個人)登録確認

メッセージ(通知) 処理ガイド 非表示

▼利用者情報の設定・変更
▼利用者登録事前入力管理メニュー
▼利用者登録事前入力(個人)1
▼利用者登録事前入力(個人)2
▼利用者登録事前入力(個人)3
▼利用者登録事前入力(個人)確認
▼利用者登録事前入力(個人)完了


途中で、ブラウザの「戻る」は使用しないでください。

利用者登録事前入力(個人)登録確認

内容を確認して、「登録」ボタンを押してください。

申請者名	利用者 説明 (りようしゃ せつめい)
性別	男性
郵便番号	335-0002
住所	埼玉県蕨市塚越
電話番号	048-999-9999(自宅)
生年月日	平成2年2月22日
メールアドレス	setumei.riyousya@yoyaku-warabi.com
メール通知	必要
勤務先/学校名等	
郵便番号	
住所	

色・文字サイズ変更 メニューへ <<戻る 登録>>



入力内容をご確認のうえ「登録」ボタンを押して下さい。


利用者IDを発行しますので、生涯学習スポーツ課へ本人確認書類をご持参いただくか、郵送にてご提出してください。

・追加の申請項目(登録施設、使用目的) ・本人確認書類

利用者ID発行(メールまたは、郵送)後の流れ

- ①公共スポーツ施設予約システムへアクセスしてください。
- ②『ログイン』画面で、「パスワードの設定」を押して下さい。
- ③『パスワード設定1』画面で、登録番号、電話番号を入力後、「次へ」を押して下さい。
- ④『パスワード設定2』画面で、パスワード(8～16文字の半角英数字)を入力後、「設定」を押して下さい。

3. 抽選予約



抽選予約は、利用月の2ヶ月前の1日から14日まで申込みが可能となります。

（例えば、4月1日から30日にご利用したい場合には、2月1日から14日までの間、抽選申込みが可能となります。）

また、抽選予約の申込は、利用者・地域区分が「市内」の場合に行えます。

<抽選予約>優先順位指定

http://localhost/warabi/web/ 蕨市公共施設予約システム

蕨市 公共施設予約システム 抽選申込の優先順位指定

メッセージ(通知) ログアウトする

処理ガイド 非表示

- ▼施設選択
 - 富士見第2公園内庭球場
- ▼日時選択
 - 2015年4月1日
 - 表示期間: 1週間
 - 時間帯: 全日
- ▼施設別空き状況
- ▼時間帯別空き状況
- ▼詳細申請
- ▼申込確認
- ▼申込完了

途中で、ブラウザの「戻る」は使用しないでください。

優先順位を指定する抽選申込の一覧です。
抽選を行うグループ内で抽選申込の優先順位を1から連番で指定してください。

富士見第2庭球場(市内) 受付締切: 2015/02/14 23:59
最大5希望まで申込可能

施設名称	利用日	利用時間帯	
富士見第2公園内庭球場 富士見テニスコート Aコート	2015/04/11	13:00~15:00	5
富士見第2公園内庭球場 富士見テニスコート Aコート	2015/04/18	7:00~9:00	1
富士見第2公園内庭球場 富士見テニスコート・専用 Aコート	2015/04/18	9:00~11:00	2
富士見第2公園内庭球場 富士見テニスコート Aコート	2015/04/25	7:00~9:00	3
富士見第2公園内庭球場 富士見テニスコート・専用 Aコート	2015/04/25	9:00~11:00	4

色・文字サイズ変更 メニューへ <<戻る 次へ>>

複数の抽選申込を行う場合には、申込毎に優先順位を入力し「次へ」を押してください。

<抽選予約>詳細申請

http://localhost/warabi/web/ 蕨市公共施設予約システム

ファイル(F) 編集(E) 表示(V) お気に入り(A) ツール(T) ヘルプ(H)

蕨市 公共施設予約システム 抽選申込 詳細申請

メッセージ(通知) ログアウトする 処理ガイド 非表示

▼施設選択
- 富士見第2公園内庭球場

▼日時選択
- 2015年4月1日
- 表示期間: 1週間
- 時間帯: 全日

▼施設別空き状況
▼時間帯別空き状況

▼詳細申請
▼申込確認
▼申込完了

途中で、ブラウザの「戻る」は使用しないでください。

施設	富士見第2公園内庭球場 富士見テニスコート Aコート		
利用日	2015/4/11	利用時間帯	13:00~15:00

以下の詳細申請項目を全て申請して、「確定」ボタンを押してください

利用人数	<input type="text" value="4"/> 人		
利用人数内訳	男性 <input type="text" value="2"/>	女性 <input type="text" value="2"/>	
使用目的	<input type="text" value="1.軟式テニス"/>		

まだ詳細申請をしていない他の申込も同じ申請内容にしますか？

色・文字サイズ変更 メニューへ <<戻る 確定>>

利用人数、利用人数内訳、使用目的を入力し、「確定」を押して下さい。

<抽選予約>内容確認

http://localhost/warabi/web/ 蔵市公共施設予約システム

ファイル(F) 編集(E) 表示(V) お気に入り(A) ツール(T) ヘルプ(H)

富士見第2公園内庭球場 富士見テニスコート Aコート			詳細申請 >
利用日時	2015/4/25	07:00～09:00	備品予約 >
施設使用料	610円	備品使用料	—
申請内容	利用目的「軟式テニス」、利用人数「4人」利用人数内訳「男性2人、女性2人」		
注意事項	利用日の6日前以降に、利用者都合によるキャンセルをされた場合、使用料の払い戻しはできません。 ただし、夜間照明使用料は、利用日の前日までにご連絡いただければ、払い戻しいたします。		

富士見第2公園内庭球場 富士見テニスコート・専用 Aコート			詳細申請 >
利用日時	2015/4/25	09:00～11:00	備品予約 >
施設使用料	610円	備品使用料	—
申請内容	利用目的「軟式テニス」、利用人数「4人」利用人数内訳「男性2人、女性2人」		
注意事項	利用日の6日前以降に、利用者都合によるキャンセルをされた場合、使用料の払い戻しはできません。 ただし、夜間照明使用料は、利用日の前日までにご連絡いただければ、払い戻しいたします。		

色・文字サイズ変更 メニューへ <<戻る 申込 >>

各申込み状況の確認をし、詳細な申請が終わりましたら、右下「申込」を押して、抽選申込みは終了です。

※抽選予約の申し込みは

富士見第2公園内庭球場:最大5順位まで

富士見公園内野球場:最大10順位まで

塚越公園内野球場:最大10順位までです。

確認画面が表示されますので、予約内容を確認してください。

<抽選予約>運用ルールについて

抽選申込期間: 利用月の2ヶ月前の1日から14日

抽選処理 : 当月(抽選申込の月)の15日

抽選結果確認: 当月の16日9時から確認可能(新規の予約入力は不可)

落選分の

補填期間: 当月の21日10時から月末日の17時
(21日が閉庁日の場合、翌開庁日の10時から)

随時予約開始: 翌月の1日10時から可能
(1日が閉庁日の場合、翌開庁日の10時から)

<抽選予約>抽選方法について



	Aコート	Bコート	Cコート	Dコート
09:00~11:00	A1	B1	C1	D1
11:00~13:00	A2	B2	C2	D2
13:00~15:00	A3	B3	C3	D3
15:00~17:00	A4	B4	C4	D4
17:00~19:00	A5	B5	C5	D5

4. 随時予約



これは、抽選申込みおよび抽選終了後、確定した段階で公開されたスケジュールに利用可能日があった場合、随時に予約が可能になります。

<随時予約>詳細申請

ブラウザのアドレスバー: <http://localhost/warabi/web/>

メニュー: ファイル(F) 編集(E) 表示(V) お気に入り(A) ツール(T) ヘルプ(H)

蕨市 公共施設予約システム 予約申込 詳細申請

団体説明さん

メッセージ(通知)

ログアウトする

処理ガイド 非表示

▼施設検索

- 富士見公園内野球場

▼日時選択

- 2015年4月1日
- 表示期間: 1週間
- 時間帯: 全日


▼施設別空き状況

▼時間帯別空き状況


▼詳細申請

- ▼申込確認
- ▼申込完了


施設	富士見公園内野球場 富士見球場		
利用日	2015/4/4	利用時間帯	17:00~21:00


以下の詳細申請項目を全て申請して、「」を押してください。

利用人数	<input type="text" value="30"/> 人
使用目的	<input type="button" value="1.野球"/>

まだ詳細申請をしていない他の  申請内容にしますか？

途中で、ブラウザの「戻る」は使用しないでください。

色・文字サイズ変更 メニューへ << 戻る 確定 >> 



予約する状況までは、変わりません。

利用人数、使用目的を入力後、「確定」を押して下さい。

<随時予約>内容確認

http://localhost/warabi/web/ 藤市公共施設予約システム

ファイル(F) 編集(E) 表示(V) お気に入り(A) ツール(T) ヘルプ(H)

富士見公園内野球場 富士見球場				詳細申請 >
利用日時	2015/4/18	17:00~21:00		備品予約 >
施設使用料	3,080円	備品使用料	12,330円	
申請内容	利用目的「野球」、利用人数「30人」			
注意事項	利用日の6日前以降に、利用者都合によるキャンセルをされた場合、使用料の払い戻しはできません。 ただし、夜間照明使用料は、利用日の前日までにご連絡いただければ、払い戻しいたします。			

富士見公園内野球場 富士見球場				詳細申請 >
利用日時	2015/4/25	17:00~21:00		備品予約 >
施設使用料	3,080円	備品使用料	12,330円	
申請内容	利用目的「野球」、利用人数「30人」			
注意事項	利用日の6日前以降に、利用者都合によるキャンセルをされた場合、使用料の払い戻しはできません。 ただし、夜間照明使用料は、利用日の前日までにご連絡いただければ、払い戻しいたします。			

色・文字サイズ変更 メニューへ << 戻る 申込 >>

各申込み状況の確認をし、詳細な申請が終わりましたら、右下「申込」を押して、予約申込みは終了です。

確認画面が表示されますので、予約内容を確認してください。

<随時予約>2015年3月以前の随時予約

http://localhost/warabi/web/ 蕨市公共施設予約システム

ファイル(F) 編集(E) 表示(V) お気に入り(A) ツール(T) ヘルプ(H)

蕨市 公共施設予約システム 空き照会・予約の申込 施設別空き状況

メッセージ(通知) 処理ガイド 非表示

▼施設検索
- 塚越公園内野球場

▼日時選択
- 2015年3月2日
- 表示期間: 1週間
- 時間帯: 全日

▼施設別空き状況
▼時間帯別空き状況
▼詳細申請
▼申込確認
▼申込完了

途中で、ブラウザの「戻る」は使用しないでください。

"○"、"△"と表示されている日は申込ができます。申込をしたいところを選んで「次へ」のボタンを押してください。選択すると「選択」の文字が表示されます。複数の日にちの申込ができます。
(○: 空き △: 一部空き ×: 空きなし - : 申込期間外 * : 公開対象外)

表示開始日: 2015/03/02 更新 横表示形式

< 前の期間 別の期間を表示させると、選択の指定は解除されます。 次の期間 >

塚越公園内野球場: 少年軟式野球、ソフトボール、グラウンドゴルフなどにお使いいただけます。

●利用時間
平日 9:00~21:00
土日祝 7:00~21:00
※夜間照明の点灯時間に使用する場合は、夜間照明使用料が必要です。

塚越グラウンド

	日	月	火	水	木	定員 金	- 土
3		2 *	3 *	4 *	5 *	6 *	7 *
3	8 *	9 *	10 *	11 *	12 *	13 *	14 *
3	15 *	16 *	17 *	18 *	19 *	20 *	21 *
3	22 *	23 *	24 *	25 *	26 *	27 *	28 *
3	29 *	30 *	31 *	1 ○			

< 前の期間を表示 >> 戻る 次へ >> 次の期間を表示 >

色・文字サイズ変更 メニューへ << 戻る 次へ >>

本システムでは、2015年4月分の抽選申込から受け付けを開始します。
したがって、2015年の1月から2015年の3月までの随時予約は本システムでは申込が出来ません。
予約の空き照会画面では○△×ではなく、"*"(公開対象外)と表示されます。